

> Sprzęgło dwutarczowe 1000KM BMW M50 M52 S50 S52 6 biegów

## Sprzęgło dwutarczowe 1000KM BMW M50 M52 S50 S52 6 biegów



Model : -

Sprzęgło dwutarczowe 1000KM BMW M50 M52 S50 S52 6 biegów

Producent : -

&nbsp;Sprzęgło dwutarczowe 1000KM BMW M50 M52 S50 S52 6 biegów

custom Sprzęgło dwutarczowe pod 1000nM&nbsp;do mocnego bmw (np. turbo).&nbsp;

Skrzynia biegów ZF 6 biegowa !!!

- zestaw sprzęgła sportowego lekkiego o wadze 15-16kg !
- miękki pedał sprzęgła,
- okładziny 240mm x 2 &nbsp;kewlar lub zwykłe
- docisk bez samoregulatora lub z (kwestia wyboru) (np. SACHS , m57 docisk LUK itd ... )
- sprawdzony w drifcie (sprzęty po 800nm) !
- sprawdzony w 1/4mili (bmw turbo 740KM 1000nm)
- tymbardziej sprawdzony w street car`ach - 500-700nM - bez problemu
- wykonane na cnc,&nbsp;
- plug and play w m50 m52 ...

-

-

Najlepsza opcja na turbo / drift &nbsp;/ street setup !!!&nbsp;

- light weight single mas flywheel - 15-16kg !
- 2x plates witch LUKs pads which are possibl to exchange&nbsp;
- spacers are precision cut out of hardened steel that makes them temperature resistant
- stronger clutch cover of SACHS or LUK
- clutch pedal is working very smoothly like OEM
- fully balanced set ready to fit
- plug and play
- DRIFT , DRAG , STREET CARS -&gt;up 1000nm&nbsp;

6 GEARBOX ZF


Heat-resistant clutch discs spacer  
Each clutch set has been fully ballanced  
Works and engages smooth&nbsp;like an OEM clutch set - you won't find a difference!

Fits following BMW engines: Getrag or ZF gearbox (6 speed).&nbsp;

Perfect&nbsp;for high power turbocharged&nbsp;drift spec. engines&nbsp;  
Set can handle up to&nbsp;~1000 Nm of torque  
Professional installation is&nbsp;necessary

> Sprzęgło dwutarczowe 1000KM BMW M50 M52 S50 S52 6 biegów

## Sprzęgło dwutarczowe 1000KM BMW M50 M52 S50 S52 6 biegów





> Sprzęgło dwutarczowe 1000KM BMW M50 M52 S50 S52 6 biegów

## **Sprzęgło dwutarczowe 1000KM BMW M50 M52 S50 S52 6 biegów**



> Sprzęgło dwutarczowe 1000KM BMW M50 M52 S50 S52 6 biegów

## Sprzęgło dwutarczowe 1000KM BMW M50 M52 S50 S52 6 biegów



> Sprzęgło dwutarczowe 1000KM BMW M50 M52 S50 S52 6 biegów

## Sprzęgło dwutarczowe 1000KM BMW M50 M52 S50 S52 6 biegów

&nbsp;

**Cena : 3.600,00 zł Brutto ( 2.926,83 zł Netto)**

---

*Dostępność: Produkt dostępny w naszym sklepie od 05 czerwca 2019*